




Altalena due posti in legno Sherwood. Certificato in conformità delle Norme Europee EN 1176 dall'Istituto Tedesco TÜV - SÜD. Realizzata in legno di pino nordico impregnato in autoclave con sali atossici. Struttura costituita da una trave superiore a sez. mm 90 x 120 e quattro pali obliqui in legno a sezione mm 90 x 90. Trave e montanti sono collegati tra loro da un attacco in di acciaio zincato e verniciato. N° 2 sedili piani o gabbia in gomma antiurto con anima interna in profilato di alluminio e catene a maglia stretta saldate e zincate a fuoco. In alternativa possono essere montati due sedili in polietilene adatti anche a disabili. Assemblaggio mediante bulloneria in acciaio zincato 8.8 e dadi autobloccanti. Elementi copridado a norma in nylon colorato.

Ingombro max: 155 x 345 x 225 h ETA' D'USO: 3-12 anni

 cm 155x345x225h
INGOMBRO MAX

 cm 140
ALTEZZA CADUTA

 anni 3-12
ETÀ D'USO


 1,5 h
TEMPO DI ASSEMBLAGGIO

 2
NUMERO UTILIZZATORI

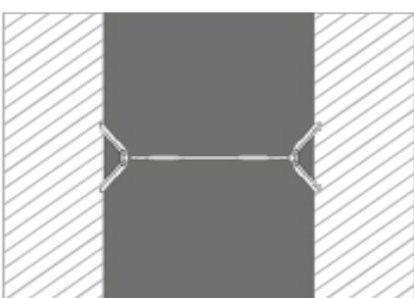
 cm 750x645
SPAZIO MINIMO

 mq 25
AREA IMPATTO

 Gioco inclusivo

 Certificato EN 1176

Planimetria / Planimetry



Opzione sedute / Swing seat

options

